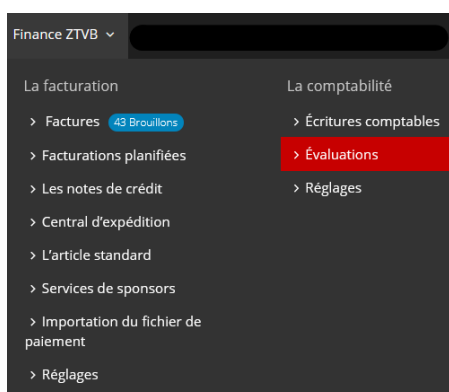


Évaluations: Taxe sur la valeur ajoutée


Meike Pfefferkorn - 2021-09-07 - Utiliser la comptabilité



Sous Finances - Comptabilité - Évaluations, vous trouverez l'onglet "TVA".

Ici, vous pouvez afficher le relevé de TVA pour les trimestres sélectionnés librement.


Sélectionnez le trimestre souhaité dans le menu déroulant située à côté de "Relevé de la TVA pour la période fiscale" en cliquant dans le champ de données. Après avoir cliqué sur "Appliquer", la facture de TVA s'affiche en conséquence.


 > Finance ZTVB > La comptabilité > Évaluations

Évaluations

[Elements ouverts](#)
[Le grand livre de compte](#)

Le rapport de TVA pour la période fiscale

01/2021
 

03/2019
 

04/2019

01/2020

02/2020

03/2020

Appliquer

I. Chiffres d'affaires

Les périodes fiscales précédentes peuvent être verrouillées en cliquant sur le bouton correspondant afin que la déclaration puisse être soumise. Si, par la suite, d'autres enregistrements de la TVA sont effectués pour le trimestre clôturé, ceux-ci seront automatiquement pris en compte dans la période fiscale ouverte suivante. Seule la période fiscale la plus ancienne qui n'a pas encore été clôturée peut être clôturée. L'action est désactivée pour toutes les nouvelles périodes fiscales.