

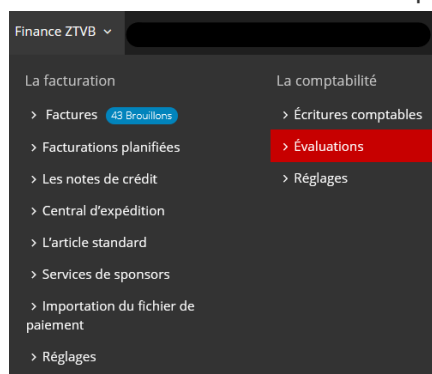
Évaluations: Compte de résultat

Meike Pfefferkorn - 2021-09-07 - Utiliser la comptabilité

Sous Finances - Comptabilité - Évaluations, vous trouverez l'onglet "Compte de résultat".


Vous pouvez ici afficher un compte de résultat pour une période bien déterminée et l'exporter en format PDF ou CSV.

L'année en cours est affichée par défaut.



🏠 > Finance ZTVB > La comptabilité > Évaluations

Évaluations Elements ouverts Le grand livre de compte Compte des résultats Bilan Taxe TVA

Compte des résultats pour 01.01.2021 - 31.12.2021  Appliquer

2022	2021	2020	2019/2020
3	Reven		
3410	Les cotis		
3610	Sponsor		
3620	Don		
4002	Achat S		
4008	Course		
4048	30ème		


01.01.2021 - 31.12.2021 Annuler Appliquer

Si vous souhaitez sélectionner une autre période, cliquez à côté de "Compte de résultat pour" sur la période ou le petit tableau. Un calendrier s'ouvrira. Le premier clic sur une date permet de déterminer la première date de référence

et le deuxième clic sur une date le dernier jour de la période requise. Bien entendu, entre deux clics sur une date précise, vous pouvez changer le mois ou même l'année. Après avoir cliqué sur "Appliquer", le compte de résultat s'affiche en conséquence.

Vous trouverez l'option d'exportation dans le coin supérieur gauche à côté de "Évaluations" en cliquant sur les 3 tirets du menu. Vous avez ici la possibilité d'exporter en format CSV ou PDF le compte de profits et pertes de la période concernée.

Cette page de renseignements vous a-t-elle été utile?

 > Finance ZTVB > La comp



Évaluations

Télécharger comme PDF

Télécharger comme XLSX